2021年３月期決算
（2020年４月～2021年３月）
決算説明会

2021年５月12日

株式会社日本エム・ディ・エム

本資料に記載されている業績見通し等の将来に関する記述は、当社が現在入手している情報及び合理的であると判断する一定の前提に基づいており、当社としてその実現を約束する趣旨のものではありません。実際の業績等は、様々な要因により大きく異なる可能性があります。

アジェンダ

- 2021年３月期決算結果
- 2022年３月期業績予想

・2021年３月期決算結果

新型コロナウイルス感染症影響【売上高】

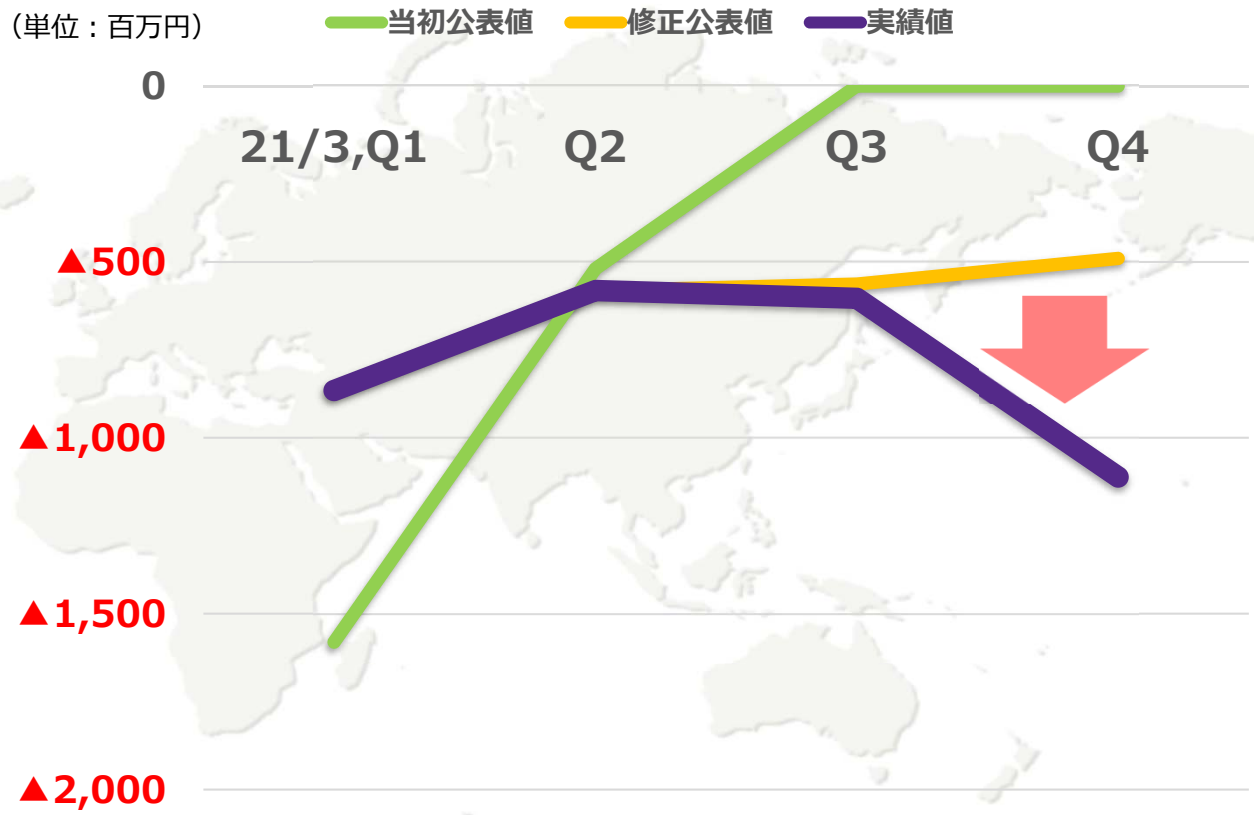

新型コロナウイルス感染症影響

Q4想定以上

通期影響

▲32億円

※上図、折れ線グラフの売上高の影響額は、新型コロナウイルス感染症の影響がないと仮定した場合の売上高予想値との対比。

連結売上高推移

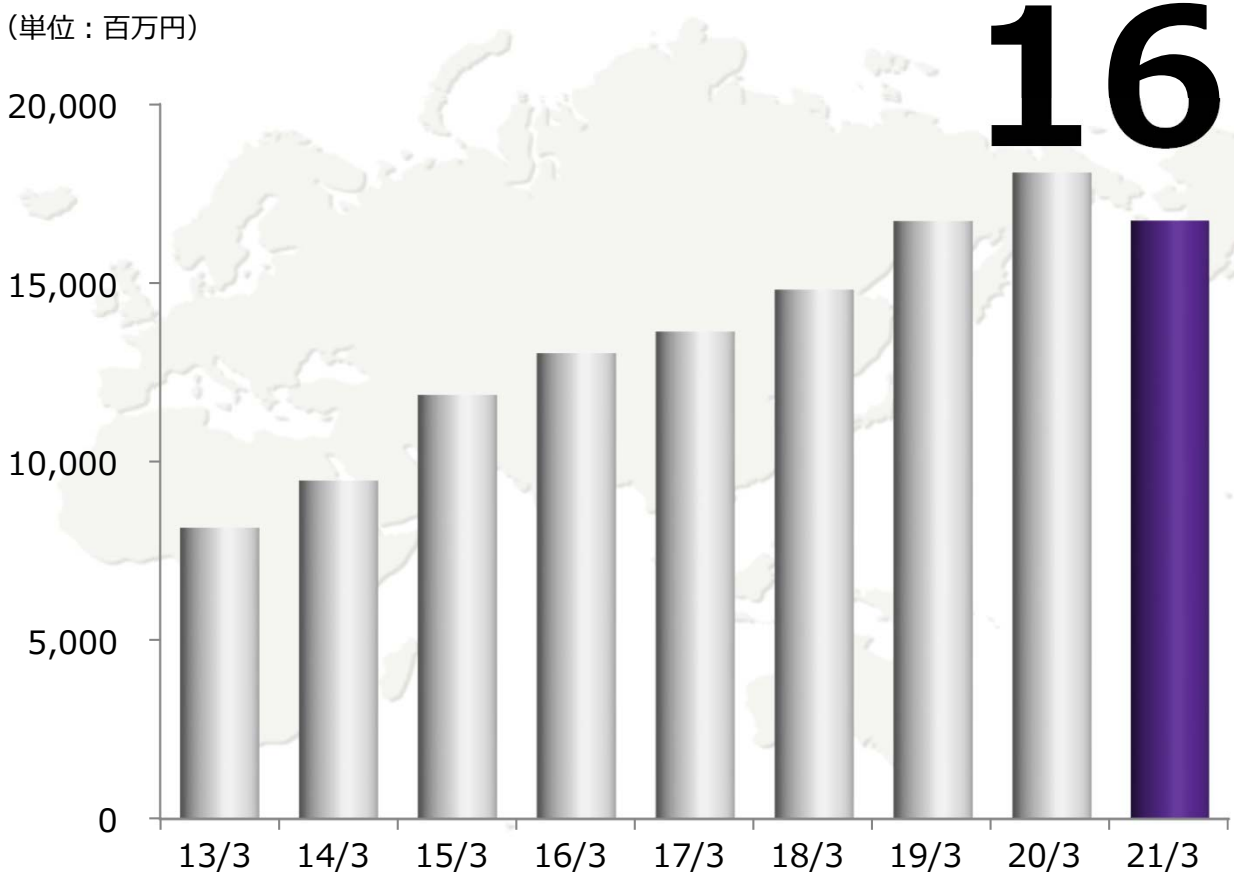

167億円

新型コロナウイルス感染症影響大

YoY▲7.4%

連結損益計算書

（単位：百万円、%）	21年3月期 実績	21年3月期 売上比	前期比増減 増減額	前期比増減 増減率	20年3月期 実績	20年3月期 売上比
売上高	**16,738**	**100.0**	**▲ 1,345**	**▲ 7.4**	**18,083**	**100.0**
売上原価	5,319	31.8	+40	+0.8	5,278	29.2
販管費	9,249	55.3	▲ 910	▲ 9.0	10,159	56.2
営業利益	**2,168**	**13.0**	**▲ 475**	**▲ 18.0**	**2,644**	**14.6**
経常利益	**2,125**	**12.7**	**▲ 456**	**▲ 17.7**	**2,581**	**14.3**
当期純利益※	**1,664**	**9.9**	**▲ 500**	**▲ 23.1**	**2,164**	**12.0**

※親会社株主に帰属する当期純利益

主要品目別連結売上高明細

（単位：百万円、%）	21年3月期 実績	21年3月期 構成比	前期比増減 増減額	前期比増減 増減率	20年3月期 実績	20年3月期 構成比
日本国内売上	**11,063**	**66.1**	**+141**	**+1.3**	10,921	60.4
人工関節	4,399	26.3	▲117	▲2.6	4,516	25.0
骨接合材料	3,697	22.1	▲62	▲1.7	3,760	20.8
脊椎固定器具	2,578	15.4	+367	+16.6	2,211	12.2
人工骨	213	1.3	▲36	▲14.5	249	1.4
その他	174	1.0	▲9	▲4.9	183	1.0
米国売上※	**5,674**	**33.9**	**▲1,486**	**▲20.8**	7,161	39.6
人工関節	5,657	33.8	▲1,469	▲20.6	7,126	39.4
脊椎固定器具	17	0.1	▲17	▲50.1	34	0.2
合計	**16,738**	**100.0**	**▲1,345**	**▲7.4**	18,083	100.0
自社製品売上	**13,369**	**79.9**	**▲1,653**	**▲11.0**	15,022	83.1
※ドルベース(千ドル)	**53,444**		**▲12,188**	**▲18.6**	65,633	
※換算レート（円）	106.17		▲2.94	▲2.7	109.11	

日本国内売上【人工関節】推移

（単位：百万円）

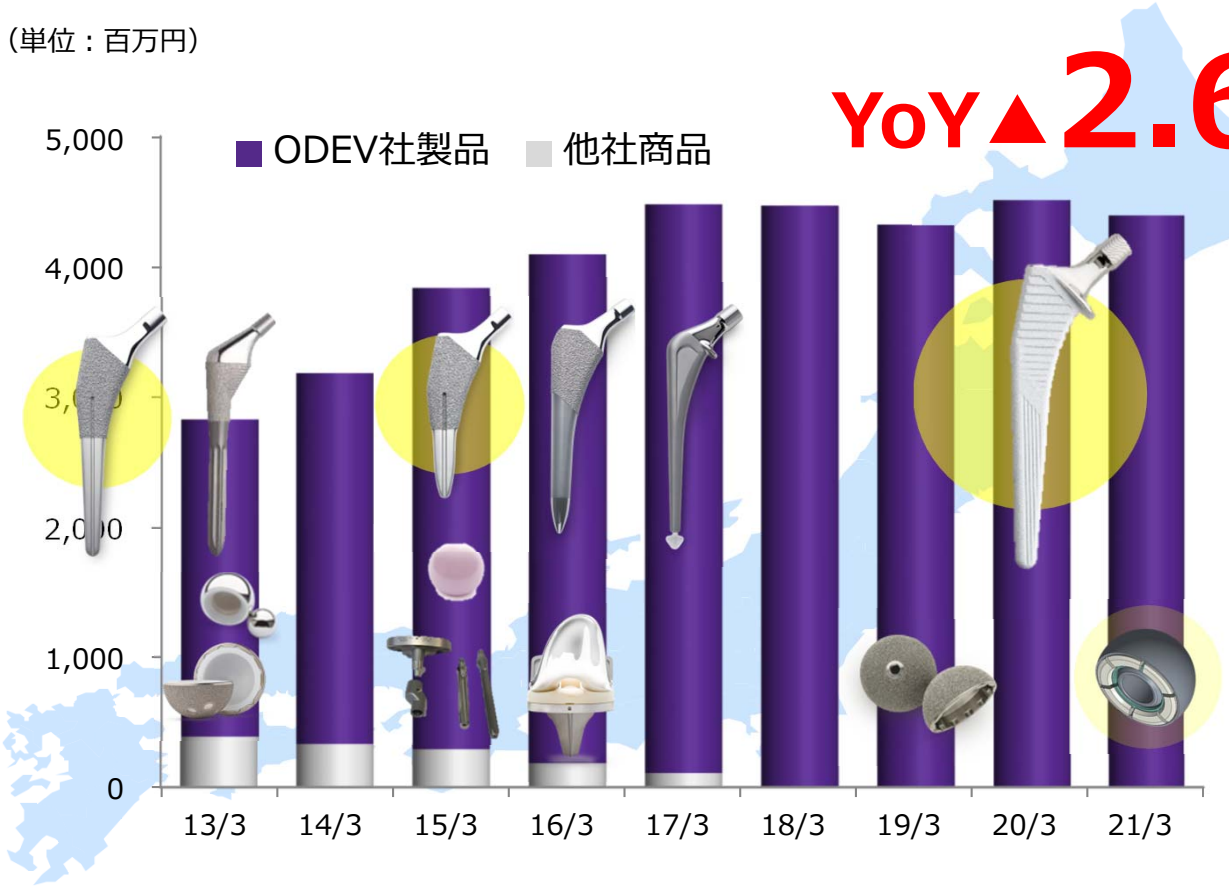

YoY▲2.6%

新製品

Entrada

‘20年７月から全面展開

THA※好調

（※人工股関節置換術）

日本エムディ・エム
JAPAN MEDICAL DYNAMIC MARKETING

人工関節「Intellijoint HIP®ナビゲーションシステム」

人工股関節置換術用手術支援器具「Intellijoint HIP® ナビゲーションシステム」導入

（2021年5月から順次導入開始予定）

当該手術支援器具は、人工股関節置換術の際に、寛骨臼コンポーネントの角度、大腿骨ステムの脚長差など、インプラントの適切な設置位置を確認するための手術用ナビゲーションユニット。**インプラントの設置精度の向上**が可能となり、かつ**手術時間の短縮**が期待でき、治療価値の高い当該手術支援器具を医師に提供することにより、日本国内における人工股関節製品の販売拡大を期待。

Intellijoint Surgical社製
「Intellijoint HIP®ナビゲーションシステム」

日本エムディ・エム
JAPAN MEDICAL DYNAMIC MARKETING

日本国内売上【骨接合材料】推移

（単位：百万円）

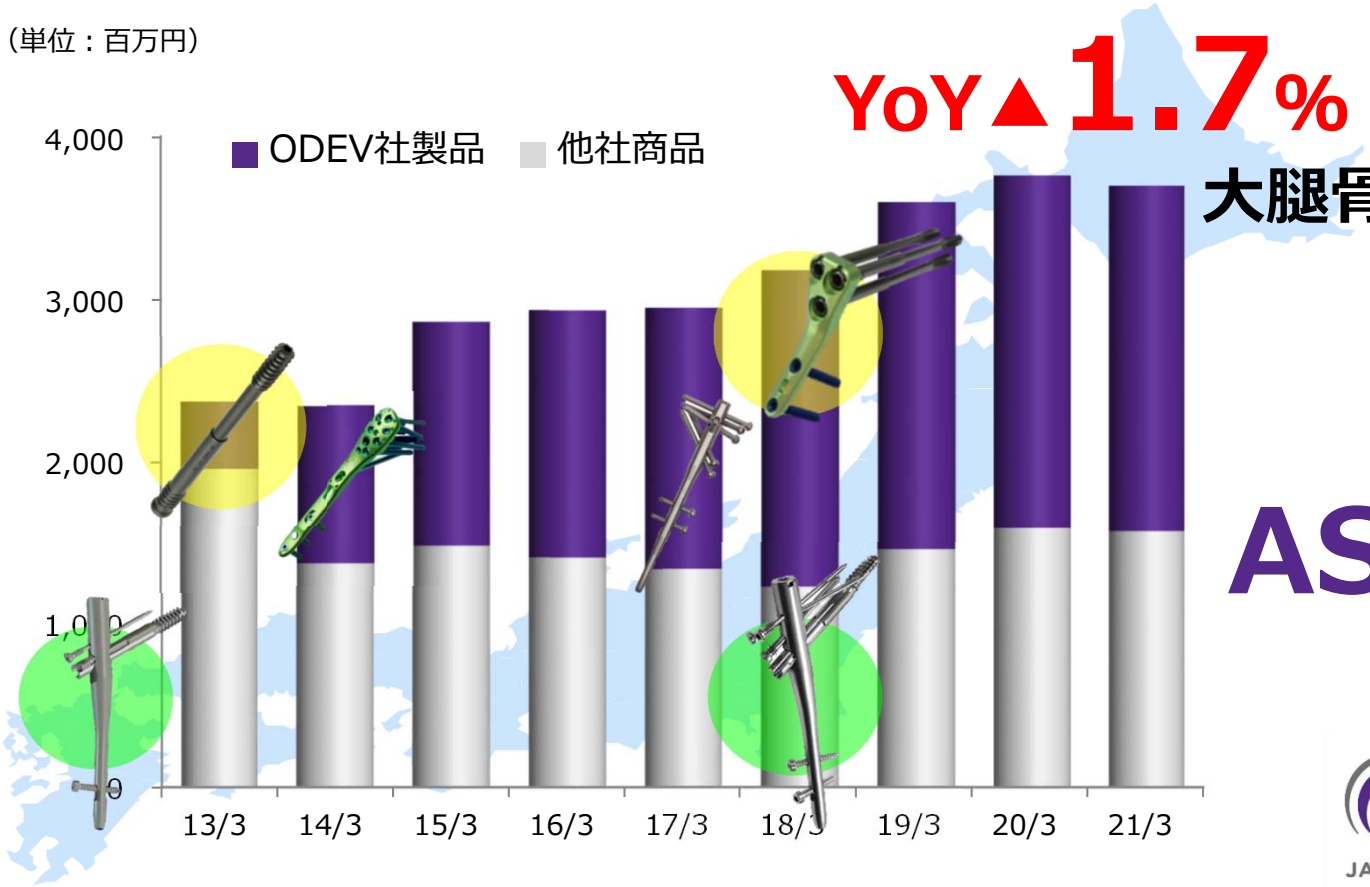

YoY▲1.7%

大腿骨頚部転子部骨折

PHS

&

ASULOCK

好調

日本エムディ・エム
JAPAN MEDICAL DYNAMIC MARKETING

日本国内売上【骨接合材料：ASULOCK】推移

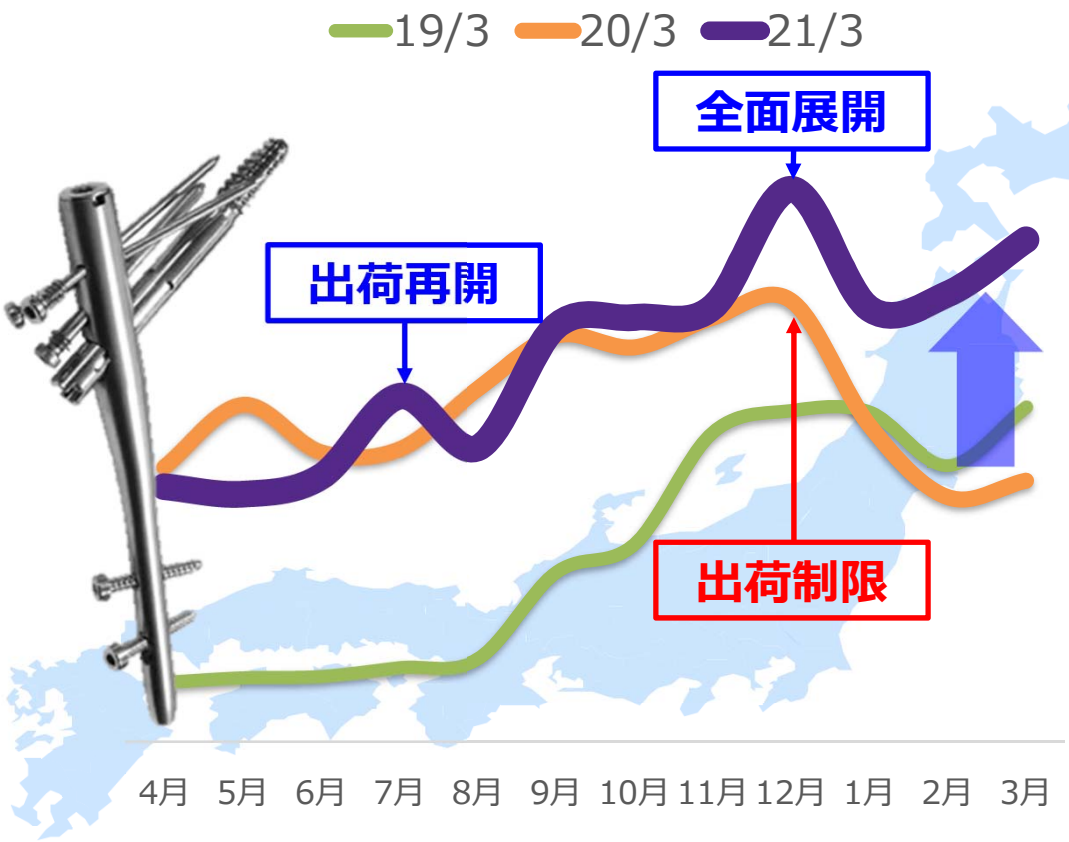

ASULOCK

'20年12月から

全面展開

日本エムディ・エム
JAPAN MEDICAL DYNAMIC MARKETING

日本国内売上【脊椎固定器具】推移

（単位：百万円）

YoY+16.6%

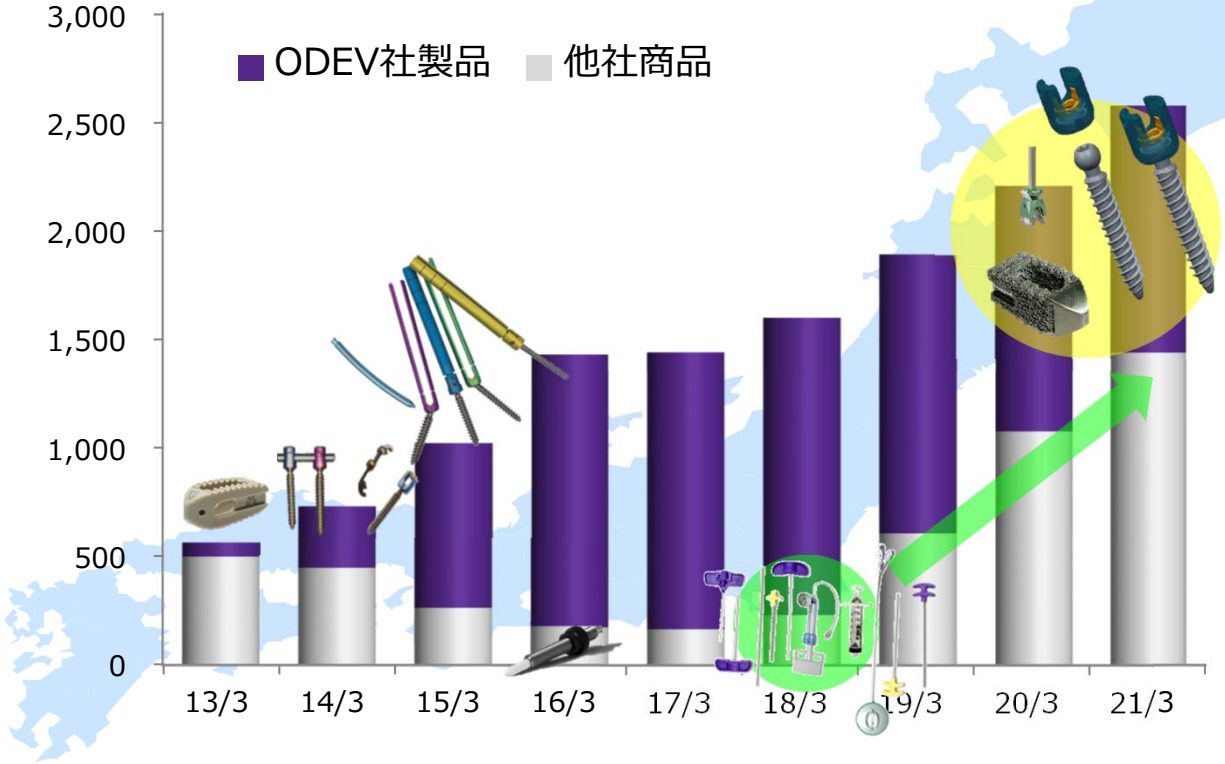

高成長

自社新製品

導入効果

＋

BKP※好調

（※経皮的椎体形成術）

日本エムディ・エム
JAPAN MEDICAL DYNAMIC MARKETING

日本国内売上【脊椎固定器具】推移

（単位：百万円）

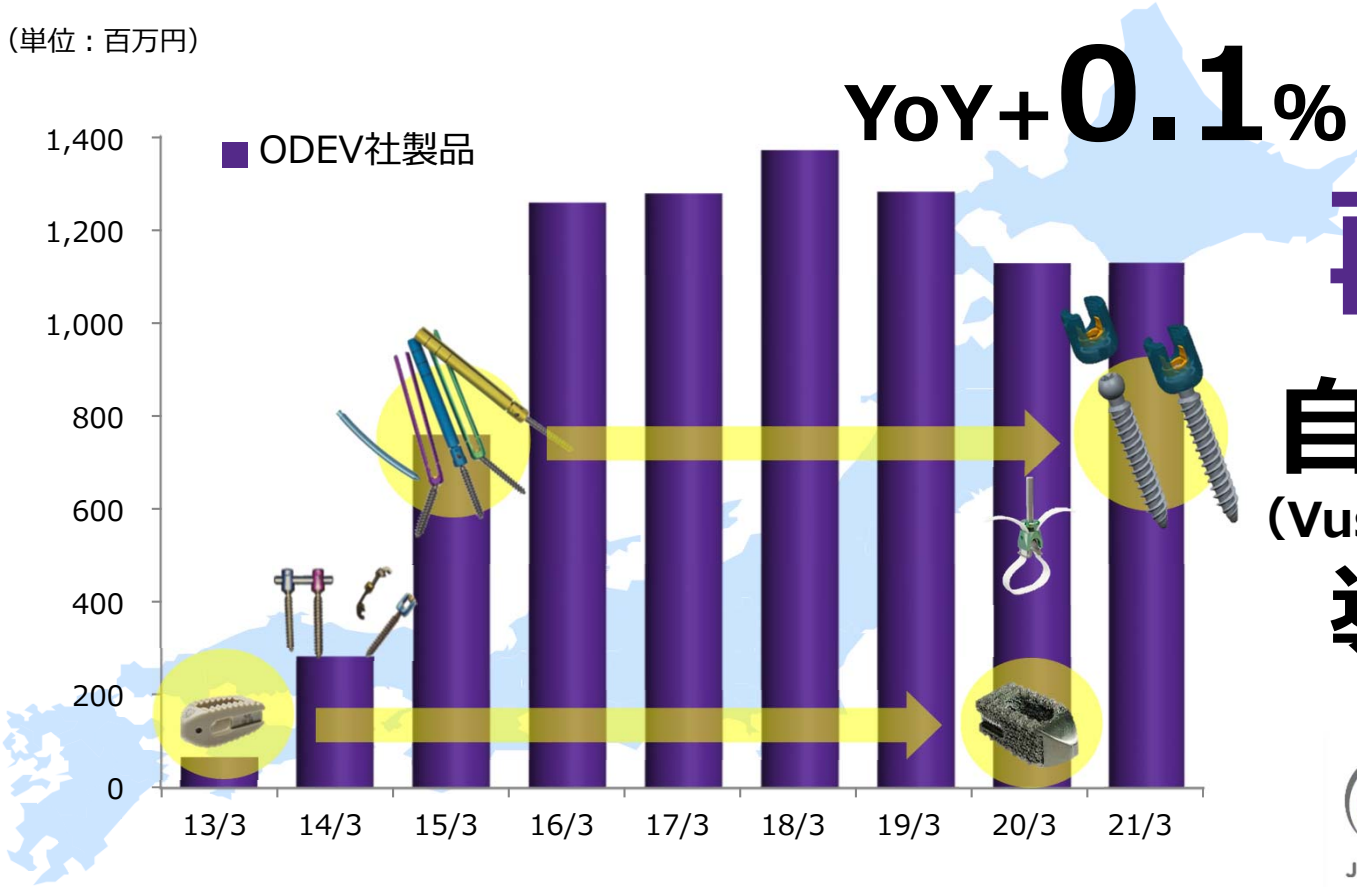

YoY+0.1%

再成長

自社新製品
（Vusion Ti 3D、Pisces）
導入効果

日本エムディ・エム
JAPAN MEDICAL DYNAMIC MARKETING

米国売上推移

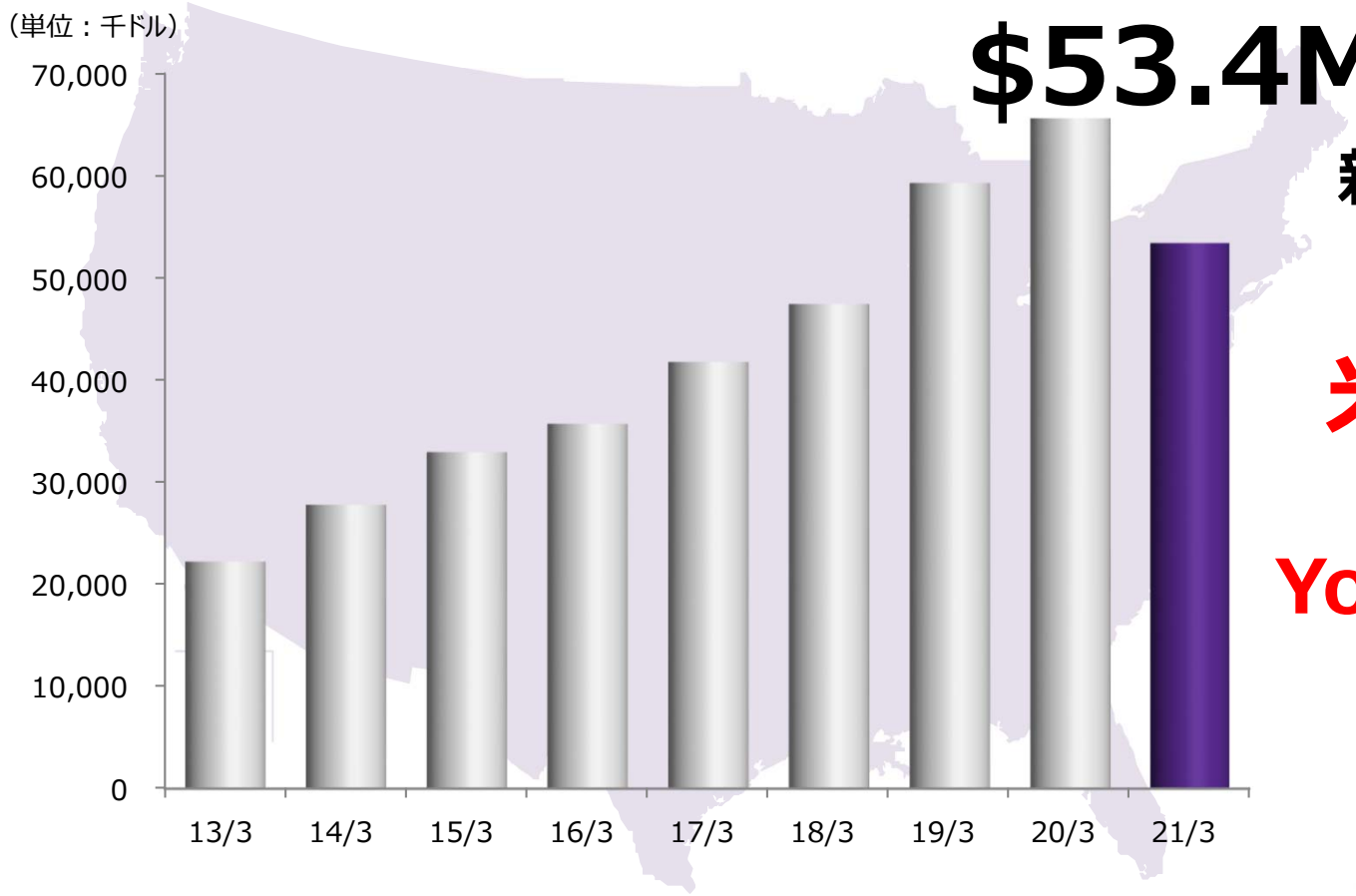

$53.4M

新型コロナウイルス感染症影響

米国 ＞日本

YoY▲18.6%

ORTHO DEVELOPMENT®

米国売上【人工関節・地域別】推移

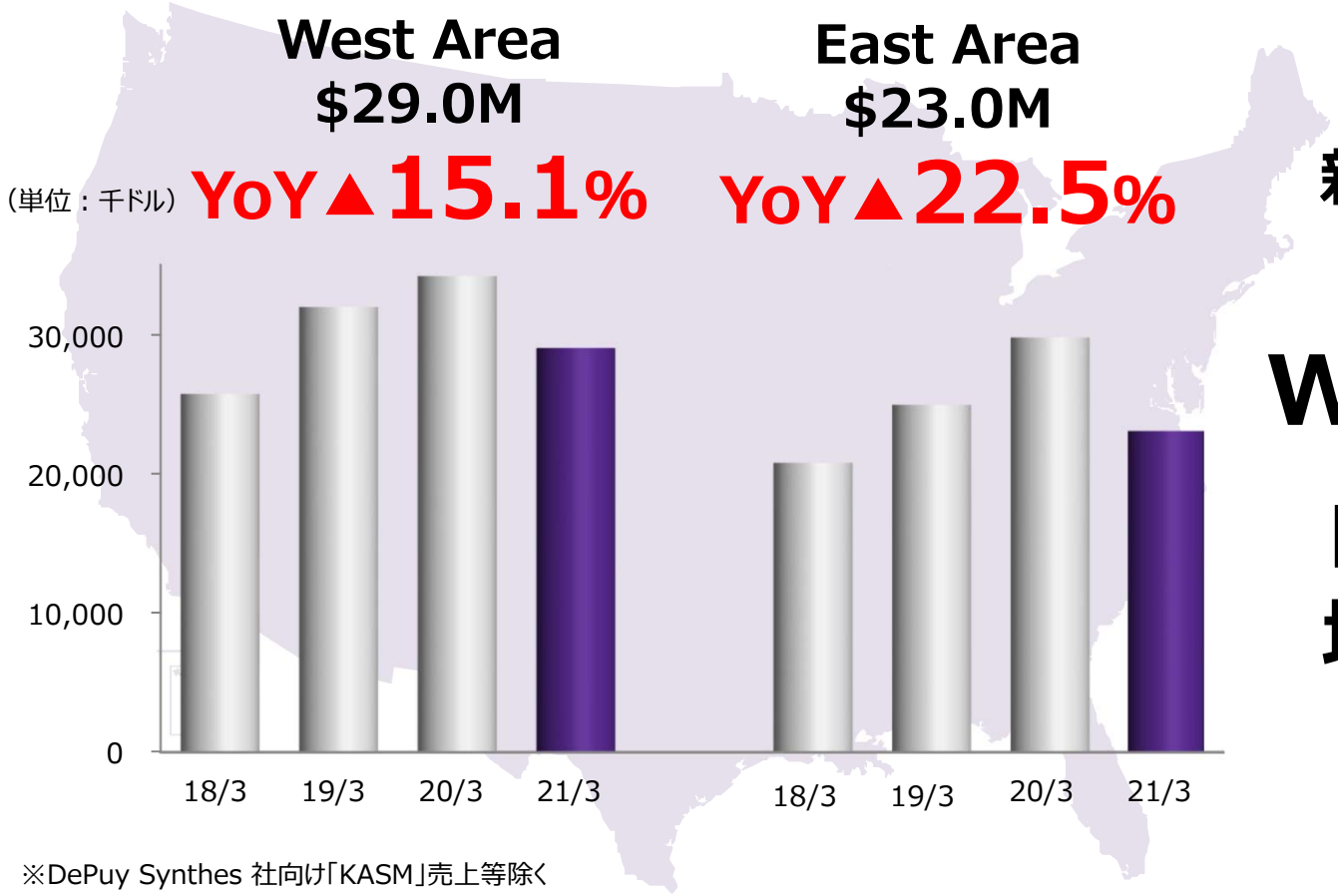

※DePuy Synthes 社向け「KASM」売上等除く

新型コロナウイルス
感染症影響

West＜ East

Northwest
地区、影響小

ORTHO DEVELOPMENT®

米国売上【人工関節・製品別】推移

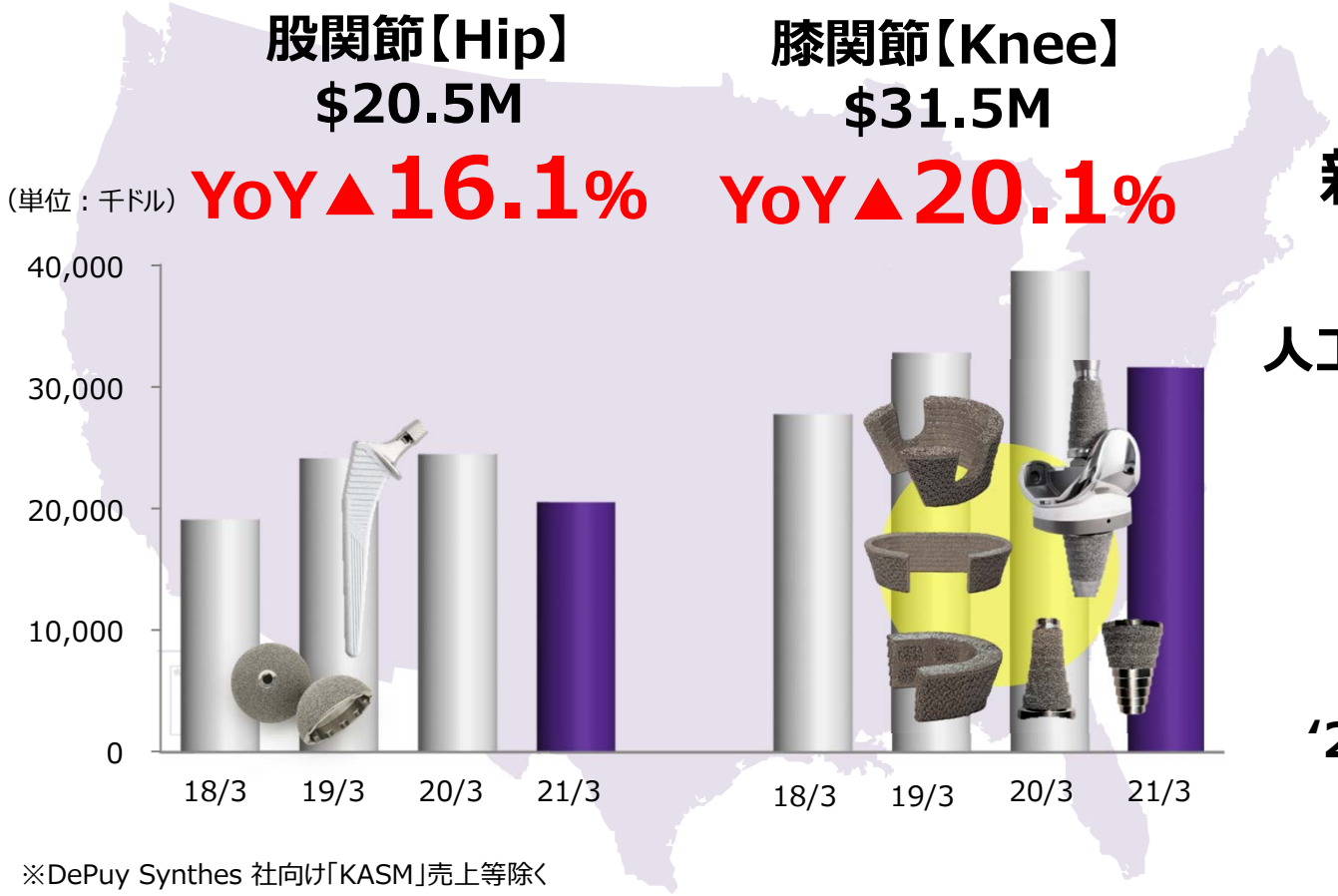

※DePuy Synthes 社向け「KASM」売上等除く

新型コロナウイルス感染症影響

人工股関節 ＜ 人工膝関節

膝関節

新製品

Cones & Sleeves

‘20年11月から全米展開

ORTHO DEVELOPMENT®

人工膝関節：THINK社製「手術支援ロボットシステム」

米国におけるTHINK社製「手術支援ロボットシステム」導入

THINK Surgical, Inc.,製手術支援ロボットシステムは、手術前に人工膝関節の位置を計画する術前計画ソフトウェア「TPLAN®」と、ハンズフリーで自動的に骨や軟骨を切断・除去して手術計画の実行を支援する**手術支援ロボット**「TCAT®」で構成され、正確で再現性の高い臨床結果を得ることが期待できる。既に10万症例以上の実績がある当社人工膝関節製品と当該システムを組み合わせて提供することで、**高度化する医療現場のニーズに対応することが可能**。

THINK社製
「手術支援ロボットシステム」

ORTHO DEVELOPMENT®

海外ビジネスの拡大

中華人民共和国における合弁会社設立

2021年5月、Changzhou Waston Medical Appliance Co., Ltd. と「**ODEV 社製人工関節製品の技術・品質を備えた、価格競争力のある中国現地生産品の製造、販売**」を目的とした合弁会社を設立。

WASTON MEDICAL 华森

ORTHO DEVELOPMENT®

前期営業利益比較分析

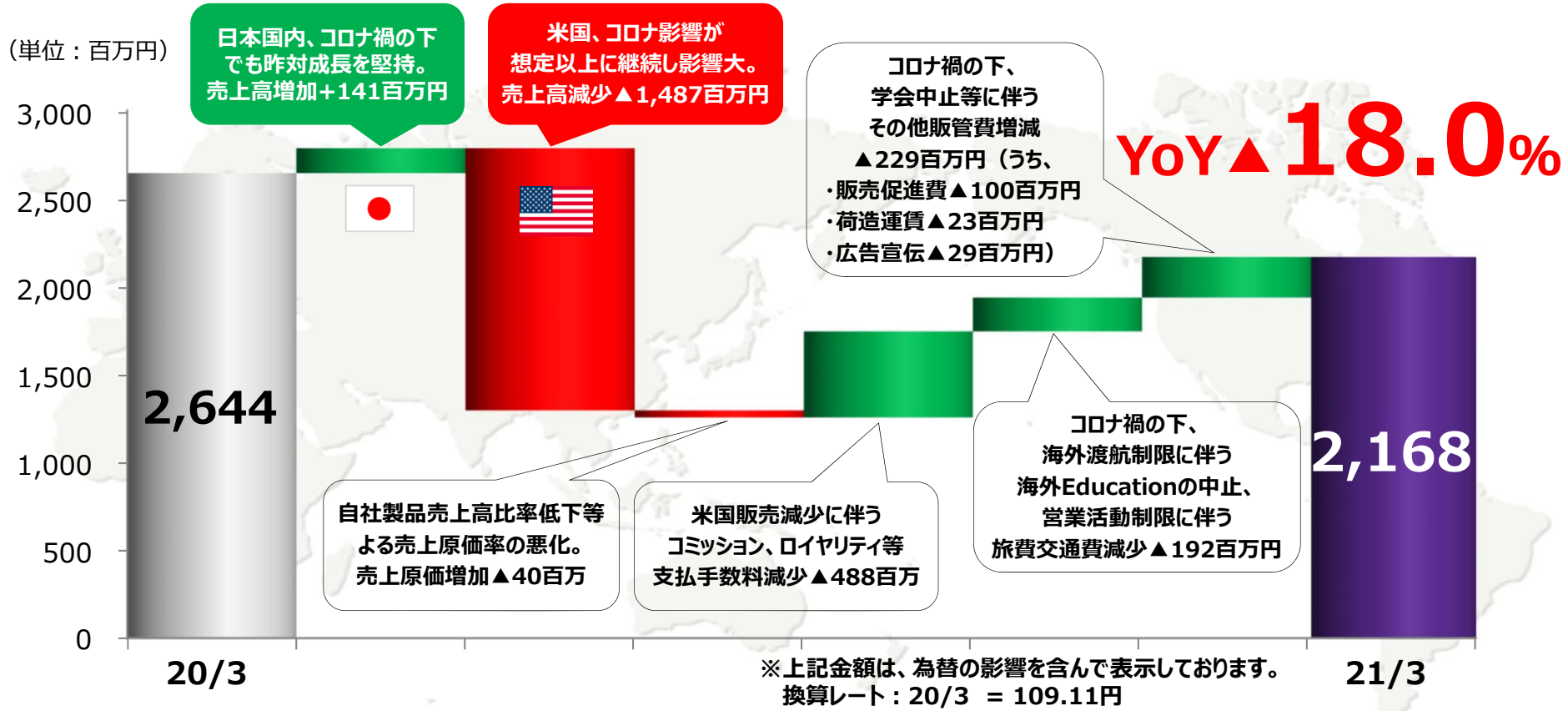

※上記金額は、為替の影響を含んで表示しております。
換算レート：20/3 ＝ 109.11円
21/3 ＝ 106.17円

予想値（修正後）対比

売上高は、米国における新型コロナウイルス感染症の影響が想定以上に継続し予想値を下回ったことから販管費を抑制したものの営業利益でも予想値を下回った。経常利益は支払利息の削減により予想値を上回り、特別損失として遊休資産の売却に伴う減損損失を計上したが、当期純利益は繰延税金資産を追加計上した事から、予想値を上回った。

（単位：百万円、%）	21年3月期		予想値比増減		21年3月期	
	実績	売上比	増減額	増減率	予想値	売上比
売上高	16,738	100.0	△661	△3.8	17,400	100.0
営業利益	2,168	13.0	△31	△1.4	2,200	12.6
経常利益	2,125	12.7	+25	+1.2	2,100	12.1
当期純利益※	1,664	9.9	+64	+4.0	1,600	9.2

※親会社株主に帰属する当期純利益

・2022年３月期業績予想

【業績予想】連結損益計算書

（単位：百万円、%）	22年3月期 予測値	22年3月期 売上比	前期比増減 増減額	前期比増減 増減率	21年3月期 実績	21年3月期 売上比
売上高	**18,700**	**100.0**	**+1,961**	**+11.7**	**16,738**	**100.0**
売上原価	5,650	30.2	+330	+6.2	5,319	31.8
販管費	10,350	55.3	+1,100	+11.9	9,249	55.3
営業利益	**2,700**	**14.4**	**+531**	**+24.5**	**2,168**	**13.0**
経常利益	**2,650**	**14.2**	**+524**	**+24.7**	**2,125**	**12.7**
当期純利益※	**1,800**	**9.6**	**+135**	**+8.1**	**1,664**	**9.9**

※親会社株主に帰属する当期純利益

【業績予想】営業利益比較分析

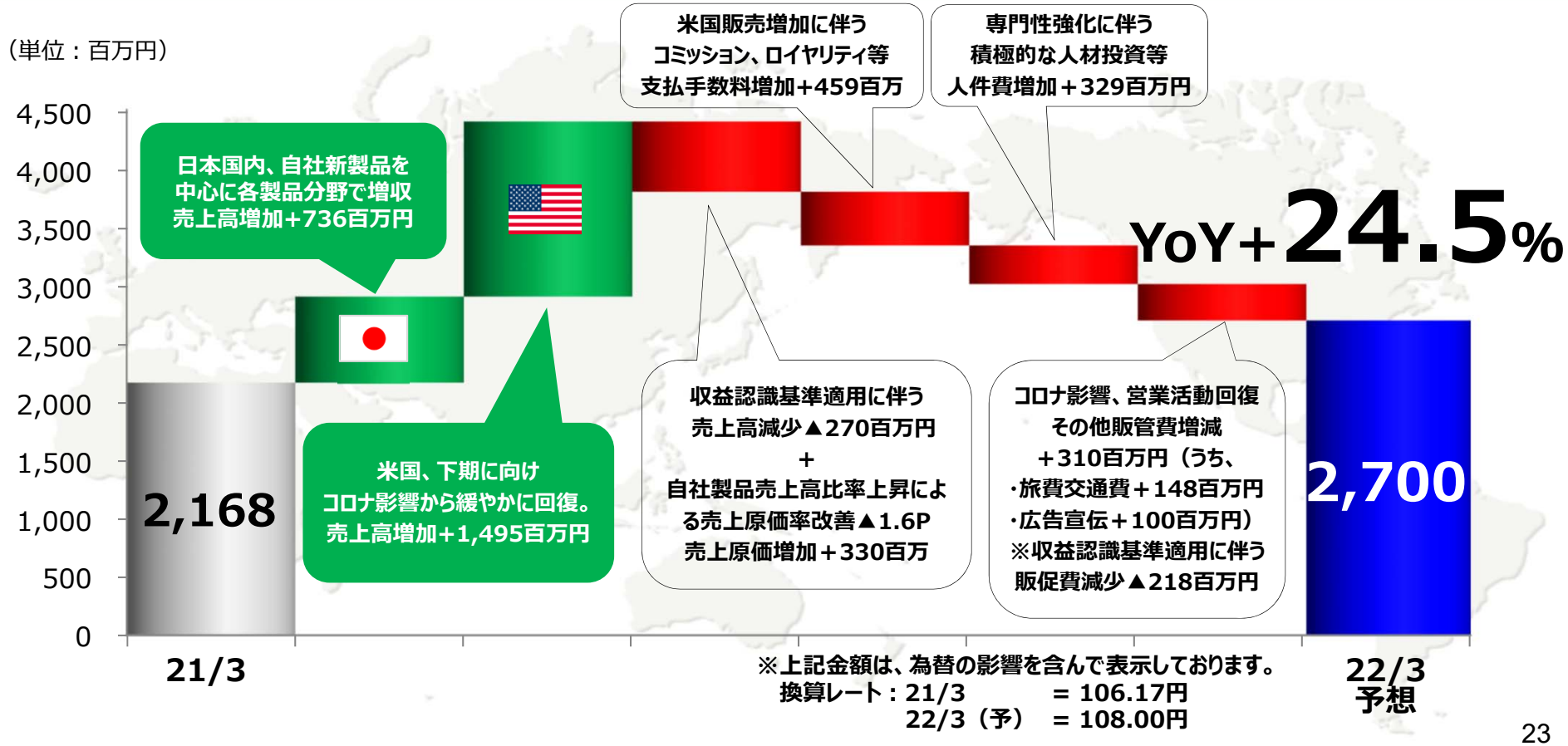

※上記金額は、為替の影響を含んで表示しております。
換算レート：21/3　　＝ 106.17円
22/3（予）　＝ 108.00円

【業績予想】主要品目別連結売上高明細

（単位：百万円、%）	22年3月期 予測値	22年3月期 構成比	前期比増減 増減額	前期比増減 増減率	21年3月期 実績	21年3月期 構成比
日本国内売上	**11,800**	**63.1**	**+736**	**+6.7**	11,063	66.1
人工関節	4,790	25.6	+390	+8.9	4,399	26.3
骨接合材料	3,840	20.5	+142	+3.9	3,697	22.1
脊椎固定器具	2,760	14.8	+181	+7.0	2,578	15.4
人工骨・その他	410	2.2	+21	+5.6	388	2.3
米国売上※1	**7,170**	**38.3**	**+1,495**	**+26.4**	5,674	33.9
人工関節	7,138	38.2	+1,480	+26.2	5,657	33.8
骨接合材料・その他	32	0.2	+14	+85.6	17	0.1
売上控除前小計	**18,970**	**101.4**	**+2,231**	**+13.3**	16,738	100.0
売上控除※2	△ 270	△ 1.4	△ 270	-	-	-
合計	**18,700**	**100.0**	**+1,961**	**+11.7**	16,738	100.0
自社製品売上	**15,410**	**82.4**	**+2,040**	**+15.3**	13,369	79.9
※1 ドルベース(千ドル)	**66,388**		**+12,943**	**+24.2**	53,444	
※1 換算レート（円）	108.00		+1.83	+1.7	106.17	

※2 売上控除：収益認識基準適用に伴う控除。22年3月期予想値のみ適用し、21年3月期の数値は遡及適用前の金額。

【業績予想】連結損益計算書（上半期・下半期）

（単位：百万円、%）	22年3月期 上半期	前期比増減 増減額	前期比増減 増減率	22年3月期 下半期	前期比増減 増減額	前期比増減 増減率
売上高	**8,500**	**+746**	**+9.6**	**10,200**	**+1,214**	**+13.5**
売上原価	2,600	+117	+4.7	3,050	+212	+7.5
販管費	5,050	+603	+13.6	5,300	+497	+10.4
営業利益	**850**	**+26**	**+3.2**	**1,850**	**+504**	**+37.5**
経常利益	**820**	**+13**	**+1.7**	**1,830**	**+510**	**+38.7**
当期純利益※	**550**	**+23**	**+4.5**	**1,250**	**+111**	**+9.8**

※親会社株主に帰属する当期純利益

【業績予想】設備投資等推移

（単位：百万円）	2017年3月期実績	2018年3月期実績	2019年3月期実績	2020年3月期実績	2021年3月期実績	2022年3月期予想
設 備 投 資	1,107	995	2,075	1,812	1,586	2,000
減価償却費※	930	1,014	1,159	1,385	1,386	1,480
研究開発費	480	594	484	470	459	530

※製造原価算入の減価償却費を含むため、損益計算書上の「減価償却費」とは一致しておりません。

日本エム・ディ・エム

JAPAN MEDICAL DYNAMIC MARKETING

ORTHO

DEVELOPMENT®